

Un regard toujours inédit !

Publier un résultat connu avant de quitter le local, une conséquence de l'apport de l'informatique dans le sport colombophile, n'apporte aucun enseignement supplémentaire aux amateurs, l'éventuelle répartition des enjeux exceptée.

Comme « Coulon Futé » ne souhaite nullement être réduit en une source de publicité réalisant de simples « copier-coller » du travail des classificateurs dont il salue au passage leur efficace collaboration, il met de nouveau tout en œuvre pour offrir une information inédite. Cette dernière ne peut en principe que susciter et alimenter des réflexions individuelles et collégiales, souhaitées prospectives, et ce pour peaufiner l'indispensable et vital côté rassembleur du sport ailé.

Pour ces raisons, il privilégie à nouveau en 2018 la recherche d'informations que le résultat d'une entente prise et analysée séparément ne peut en principe assurer. Aussi compose-t-il pour atteindre son objectif fixé des classements honorifiques dotés de statistiques en associant des groupements différents, jouant la même étape sans composer un général et lâchant évidemment leurs contingents respectifs à la même heure.

Les résultats « individuels » repris, de loin minoritaires, ne sont proposés qu'à des fins comparatives laissées au libre choix du « visiteur » de ce site.

Les cartes publiées permettent de localiser les pointeurs et les colonies reprises dans les différents « tops » établis.

Bonne saison !

Dossier 9 : samedi 30 juin

Le télétexte nous a appris

Toury	très beau, très bonne visibilité, nord-est faible	Petit Club	6:15
Toury		Flandre orientale	6:30
Toury		Centre Charleroi	6:45
Toury		L'Ouest, Ath, Lessines, Renouveau	6:55
Toury		le Tournaisis	7:05

PETIT DEMI-FOND : TOURY

- *Lâcher : 6 h 55.*

(A) L'Avenir– **(B)** Entente des V-Entente Frontalière-Entente de l'Ouest-Entente de la Dendre-Le Sud

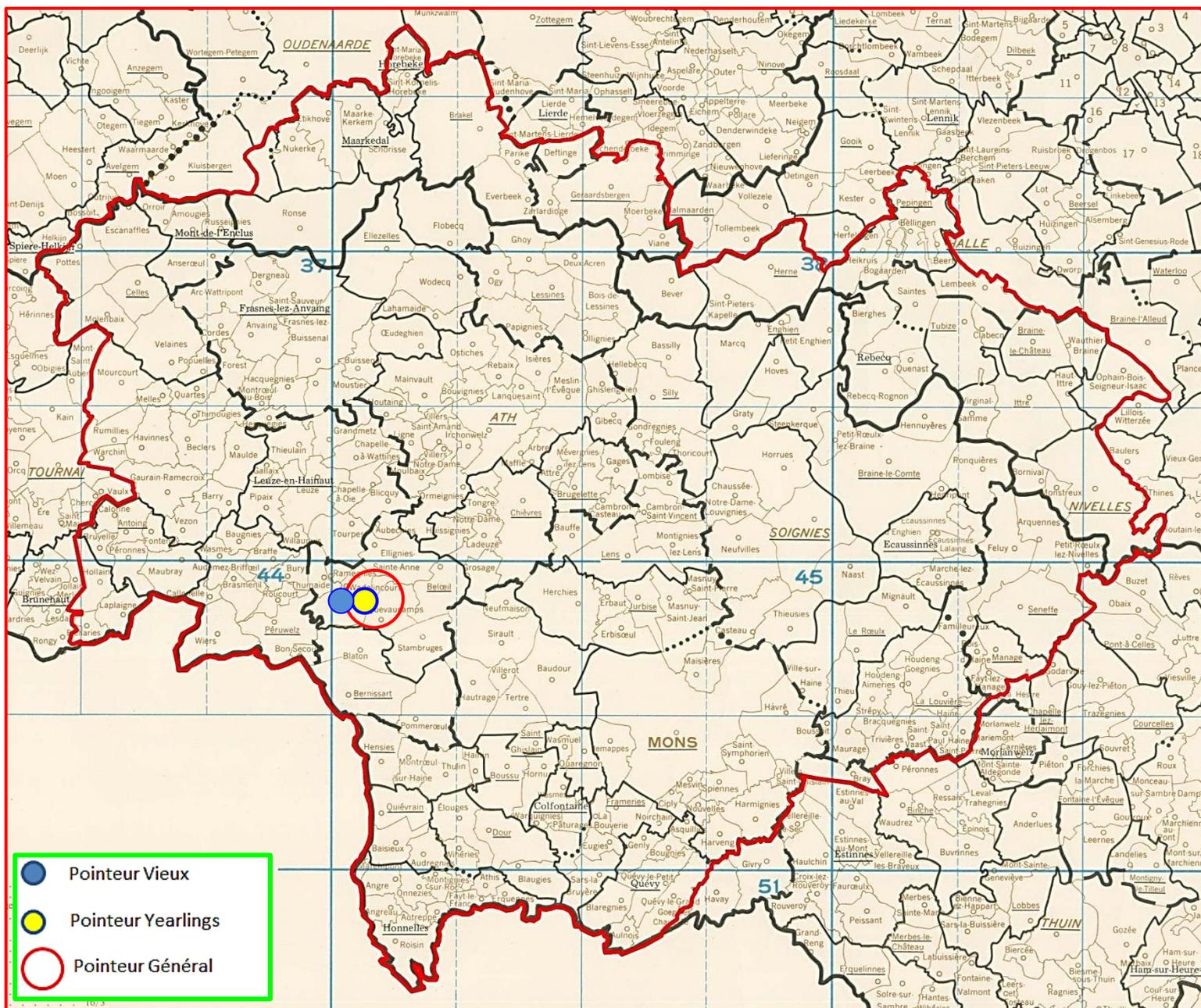
Comme les ententes ne proposent pas de général, « Coulon Futé » établit un classement honorifique doté de statistiques.

Des faits à souligner au premier regard :

- un contingent de 548 pigeons (- 330) dans l'attente de l'arrivée des pigeonceaux
- un même scénario dans chaque top à l'avantage de l'aile gauche
- les palmes et les clôtures les plus rapides pour l'aile gauche
- la palme de pointeur général à un junior des **Leturcq-Duponchelle, de Wadelincourt.**



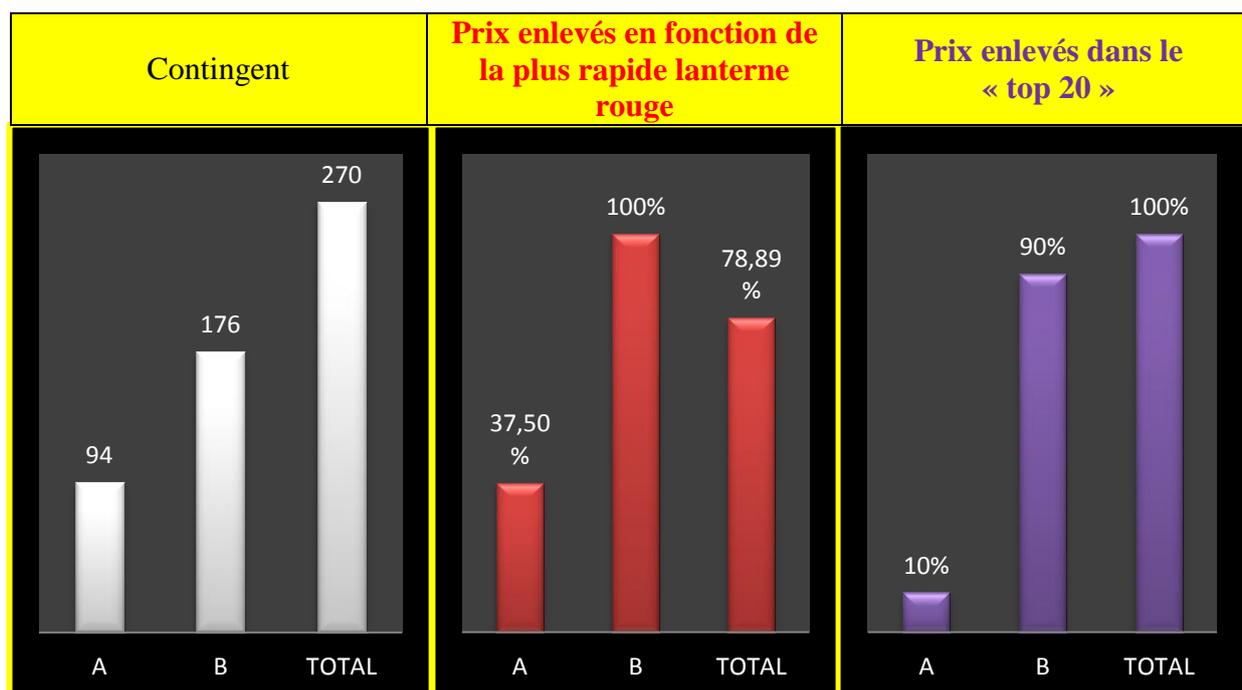
Localisation des pointeurs



Vieux : 270.

1 Francois-Delporte, Wadelincourt (B), 289.478 km, 1176.26 . 2 Murez-Marichal, Wadelincourt (B), 289.916 km, 1176.07. 3 Gheenens-Delbecq, Mainvault (B), 305.044 km, 1158.61. 4 Van Renterghem-Debliquy, Pipaix (B), 291.911 km, 1142.35. 5 Leturcq-Duponchelle, Wadelincourt (B), 289.599 km, 1139.10 . 6 Murez-Marichal (2), 1137.78 . 7 Abbate Fabien, Quevaucamps (B), 289.825 km, 1134.93. 8 Murez-Marichal (3), 1129.34. 9 Van Renterghem-Debliquy (2), 1127.72. 10 Devoet Frederik, Renaix (B), 309.309 km, 1125.66. 11 Murez-Marichal (4), 1125.25. 12 Cirier-Ruelle, Sirault (A), 290.219 km, 1124.50. 13 Goemaere José & Gustave, Havinnes (B), 291.770 km, 1123.84. 14 Rolland-Delbart, Grandglise (B), 287.779 km, 1121.28. 15 Devoet Frederik (2), 1119.82. 16 Murez-Marichal (5), 1119.10. 17 Cirier-Ruelle (2), 1118.43. 18 Van Renterghem-Debliquy (3), 1115.65. 19 Francois-Delporte (2), 1111.88. 20 Spileers Mario, Renaix (B), 311.230 km,

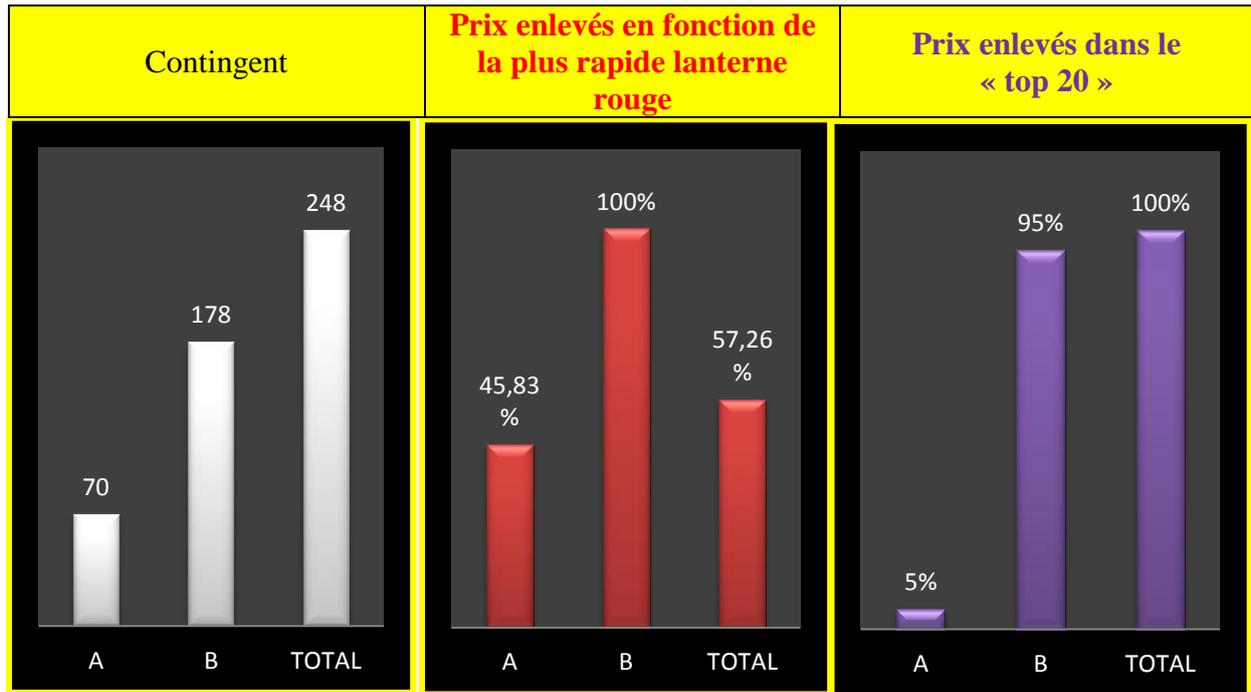
Le coin des statistiques - Classification par trois						
	Contingent	Lanterne rouge	Prix enlevés en fonction de la plus rapide lanterne rouge		Prix enlevés dans le « top 20 »	
			Nombre	Pourcentage	Nombre	Pourcentage
A	94	962.83	12	37,50	2	10
B	176	1051.88	59	100	18	90
Total	270		71	78,89	20	100



Juniors : 248.

1 Leturcq-Duponchelle, Wadelincourt (B), 289.599 km, 1176.51. 2 Cirier-Ruelle, Sirault (A), 290.219 km, 1168.64. 3 Murez-Marichal, Wadelincourt (B), 289.916 km, 1160.61. 4 Gheenens-Delbecq, Mainvault (B), 305.044 km, 1157.44. 5 Leturcq-Duponchelle (2), 1154.08 6 Murez-Marichal (2), 1151.62 . 7 Murez-Marichal (3), 1151.39. 8 Hautrive Edouard, Maulde (B), 292.488 km, 1151.30. 9 Gheenens-Delbecq (2), 1151.03. 10 Francois-Delporte, Wadelincourt (B), 289.478 km, 1146.37. 11 Gheenens-Delbecq (3), 1145.70. 12 Gheenens-Delbecq (4), 1144.84. 13 Abbate Fabien, Quevaucamps (B), 289.825 km, 1143.36. 14 Spileers Mario, Renaix (B), 311.230 km, 1132.70. 15 Goemaere José & Gustave, Havinnes (B), 291.770 km, 1131.76. 16 Hautrive Edouard (2), 1129.37. 17 Gheenens-Delbecq (5), 1128.81. 18 Francois-Delporte (2), 1126.88. 19 Murez-Marichal (4), 1125.69. 20 Gheenens-Delbecq (6), 1124.17...

Le coin des statistiques - Classification par trois						
	Contingent	Lanterne rouge	Prix enlevés en fonction de la plus rapide lanterne rouge		Prix enlevés dans le « top 20 »	
			Nombre	Pourcentage	Nombre	Pourcentage
A	70	983.65	11	45,83	1	5
B	178	1031.28	60	100	19	95
Total	248		71	57,26	20	100



• **Lâcher : 7 h 05.**

(A) Entente des VI – (B) Tournai – (C) Dottignies

(B)

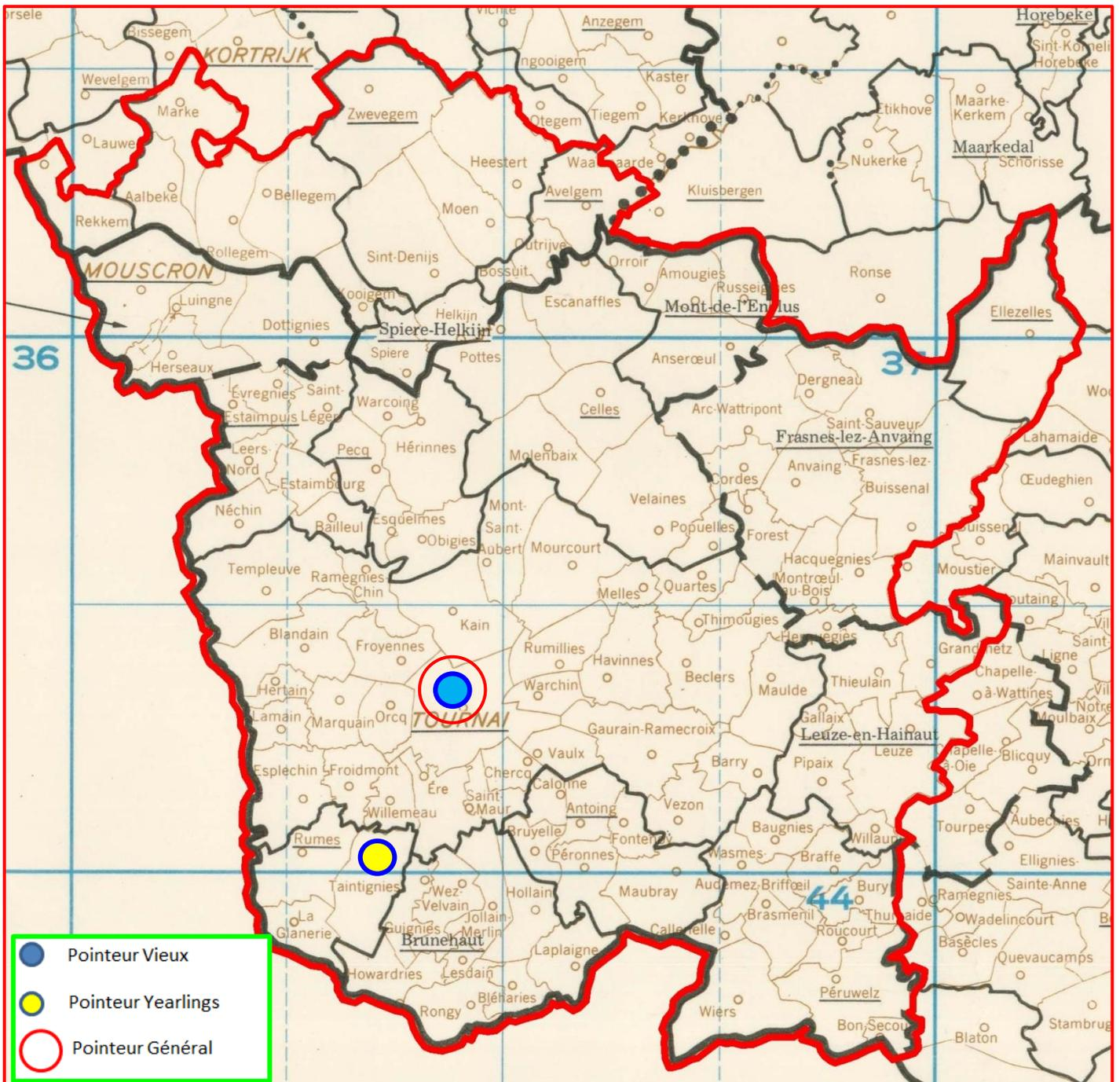
Comme les ententes ne proposent pas de général, « Coulon Futé » établit un classement honorifique doté de statistiques.

Des faits à souligner au premier regard :

- 473 pigeons adultes (- 163) dans l'attente des pigeonneaux
- avantage à Tournai dans chaque top
- des pourcentages plus équilibrés à juniors
- la palme de pointeur général à un vieux d'Yvon Pipers, de Tournai...



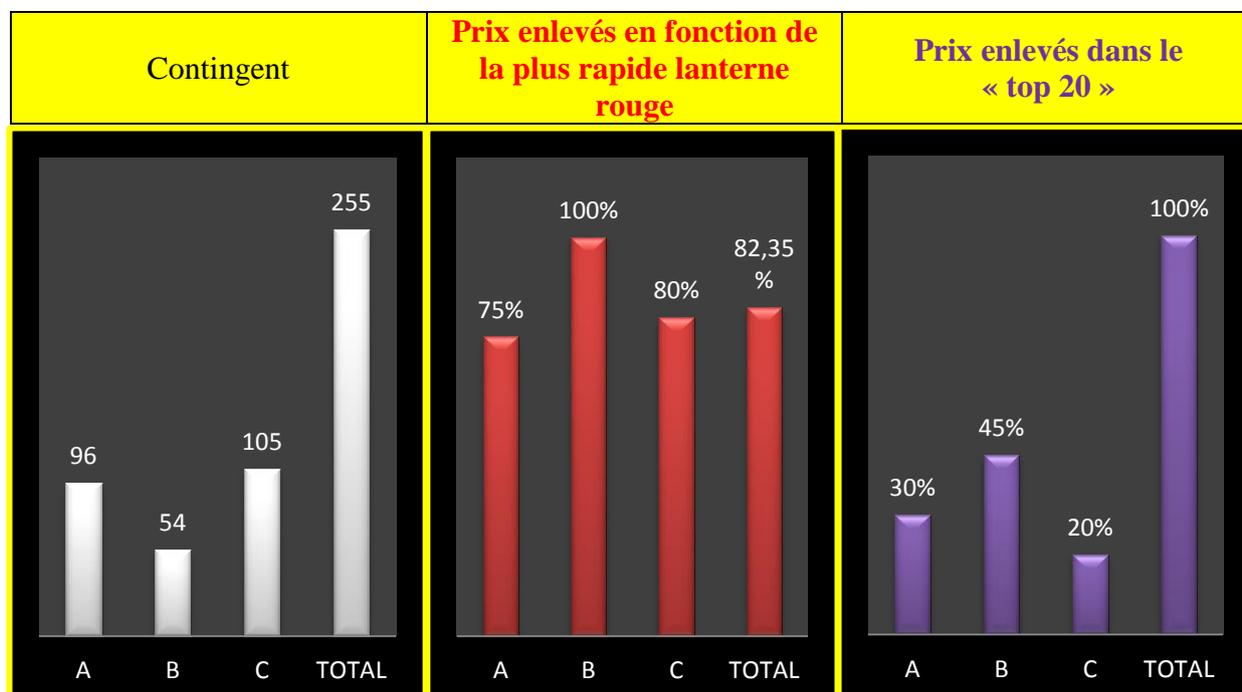
Localisation des pointeurs



Vieux : 255.

1 **Pipers Yvon, Tournai** (B), 288.261 km, 1160.43. 2 Pipers Yvon (2), 1159.19. 3 Pipers Yvon (3), 1159.11. 4 Nihoul Albert, Péronnes (A), 285.520 km, 1156.34. 5 Huys Frères, Escanaffles (B), 304.694 km, 1154.62. 6 Nihoul Aldo, Laplaigne (A), 281.565 km, 1154.42. 7 Lecocq Michel, Obigies (B), 293.612 km, 1151.87. 8 Bride Roger, Molenbaix (C), 299.450 km, 1148.64. 9 Henu Jean-Pierre, Warchin (B), 291.131 km, 1148.11. 10 Henu Jean-Pierre (2), 1147.96. 11 Bride Roger (2), 1147.61. 12 Dierickx Luc, Mont-Saint-Aubert (B), 295.279 km, 1147.50. 13 Dorchies Francis, La Glanerie (A), 279.323 km, 1145.86. 14 Dupont Alain, Gaurain (A), 290.923 km, 1145.14. 15 Henu Jean-Pierre (3), 1144.12. 16 Bride Roger (3), 1143.89. 17 Ovaere Albert, Estaimbourg (C), 294.053 km, 1141.36. 18 Depraetere-Decock, Dottignies (C), 299.417 km, 1139.84. 19 Nottebaert-Senesael, Marquain (A), 287.706 km, 1139.27. 20 Dorchies Francis (2), 1135.38 ...

Le coin des statistiques - Classification par trois						
	Contingent	Lanterne rouge	Prix enlevés en fonction de la plus rapide lanterne rouge		Prix enlevés dans le « top 20 »	
			Nombre	Pourcentage	Nombre	Pourcentage
A	96	1055.22	24	75	6	30
B	54	1079.11	18	100	9	45
C	105	1072.59	28	80	5	25
Total	255		70	82,35	20	100



Juniors : 218

1 **Dumortier Gérard, Taintignies** (A), 281.980 km, 1160.01. 2 Bataille-Gheis, Tournai (B),

290.309 km, 1157.76. 3 Henu Jean-Pierre, Warchin (B), 291.131 km, 1157.70. 4 Donnez-Beukenne, Fontenoy (A), 287.780 km, 1156.20. 5 Dierickx Luc, Mont-Saint-Aubert (B), 295.279 km, 1155.66. 6 Petit Frank, Kain (B), 291.744 km, 1153.87. 7 Dubois Michel, Kain (B), 291.161 km, 1150.45. 8 Pipers Yvon, Tournai (B), 288.261 km, 1150.02. 9 Henu Jean-Pierre (2), 1148.49. 10 Pipers Yvon (2), 1147.73. 11 Henu Jean-Pierre (3), 1147.66. 12 Bohez Raphaël, Mont-Saint-Aubert (B), 296.552 km, 1147.42. 13 Pipers Yvon (3), 1147.35. 14 Henu Jean-Pierre (4), 1147.28. 15 Pipers Yvon (4), 1146.74. 16 Donnez-Beukenne (2), 1144.55. 17 Verstraeten Jean-Pierre, Esplechin (A), 283.470 km, 1138.43. 18 Pipers Yvon (5), 1135.07. 19 Creteur Alain, Amougies (B), 306.607 km, 1131.94. 20 Dericq-Lagache, Tournai (B), 290.338 km, 1131.55...

Le coin des statistiques - Classification par trois						
	Contingent	Lanterne rouge	Prix enlevés en fonction de la plus rapide lanterne rouge		Prix enlevés dans le « top 20 »	
			Nombre	Pourcentage	Nombre	Pourcentage
A	122	1057.23	41	100	4	20
B	96	1051.46	30	93,75	16	80
C						
Total	218		71	97,26	20	100

